

**PROCESSO SELETIVO 118/2015**  
**TRIBUNAL REGIONAL ELEITORAL DE SÃO PAULO**

**Recursos contra o Gabarito Provisório da prova aplicada no Processo Seletivo para Estágio Remunerado de Estudantes no(a) Tribunal Regional Eleitoral de São Paulo.**

*PROVA – Ensino Médio*

**Questão nº 27 (Conhecimentos Gerais)**

---

**Candidata:**

Camila Massa Veneziani Tounour

**Resposta:**

Prezada Candidata,

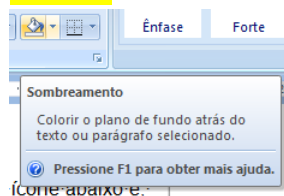
A Banca Examinadora analisou o recurso interposto e decidiu o que segue:

O argumento não procede.

Não há motivos para a candidata dizer que foi prejudicada. Inicialmente, porque poderia ter solicitado outro caderno e, posteriormente, porque as alternativas eram muito distintas, como pode ser verificado abaixo:

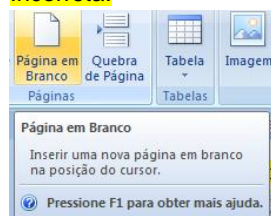
(A) Sobreamento, ou seja, colorir o plano de fundo atrás do texto ou parágrafo selecionado.

**Incorreta:**



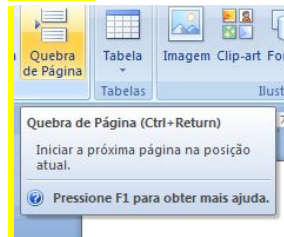
(B) Página em branco, ou seja, inserir uma nova página em branco na posição do cursor.

**Incorreta:**



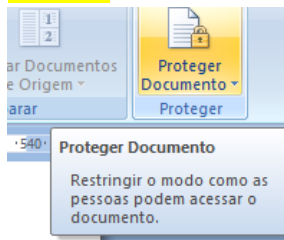
(C) Quebra de página, ou seja, iniciar a próxima página na posição atual.

**Correta:**



(D) Proteger documento, ou seja, restringir o modo como as pessoas podem acessar o documento.

**Incorreta:**



Diante do exposto, a Banca Examinadora indefere o recurso interposto, mantendo a questão.

### **Questão nº 28 (Conhecimentos Gerais)**

#### **Candidata:**

Camila Massa Veneziani Tounour

#### **Resposta:**

Prezada Candidata,

A Banca Examinadora analisou o recurso interposto e decidiu o que segue:

O argumento não procede.

Vejamos a questão e analisemos as assertivas, uma a uma.

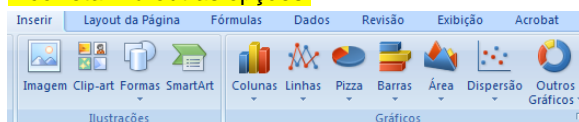
Com relação ao Microsoft Excel 2007, analise as assertivas abaixo.

- I. Trata-se de um programa que permite a criação de telas que incorporam de forma eficiente texto colorido e fotografias, ilustrações, desenhos, tabelas e filmes, e que transitam de uma para a outra, como uma apresentação de slides.

**Incorreta:** Trata-se do Power Point. <https://support.office.com/pt-br/article/O-que-%C3%A9-o-PowerPoint-84523261-eff1-4487-80d8-e6c25f483770?ui=pt-BR&rs=pt-BR&ad=BR>

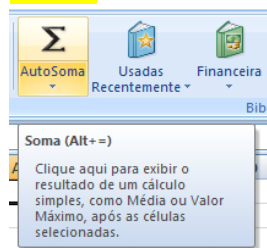
- II. Na aba “Inserir”, há opções de criar gráficos em colunas e em barras, apenas.

**Incorreta:** Há outras opções.



III. Para exibir o resultado de um cálculo simples, como média ou valor máximo, após as células selecionadas, deve-se clicar no ícone “AutoSoma”, presente na aba “Fórmulas”.

**Correta:**



Desse modo, apenas a assertiva III está correta.

Diante do exposto, a Banca Examinadora indefere o recurso interposto, mantendo a questão.